

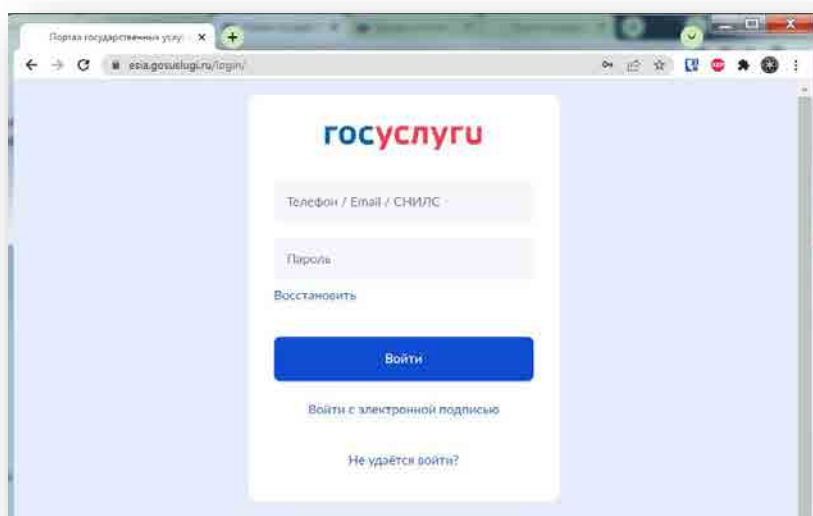
5. Создать учётную запись Индивидуального предпринимателя на портале Госуслуг

Индивидуальный предприниматель регистрирует учётную запись предприятия самостоятельно. При этом у предпринимателя должна быть подтвержденная учётная запись физического лица на Госуслугах.

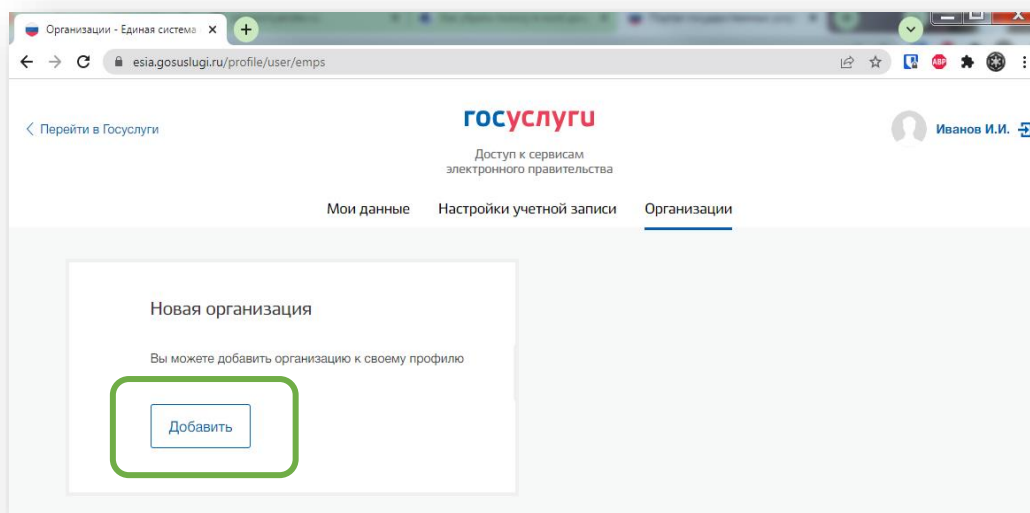
При возникновении технических проблем в процессе регистрации необходимо обратиться в Службу поддержки Госуслуг

<https://www.gosuslugi.ru/feedback>

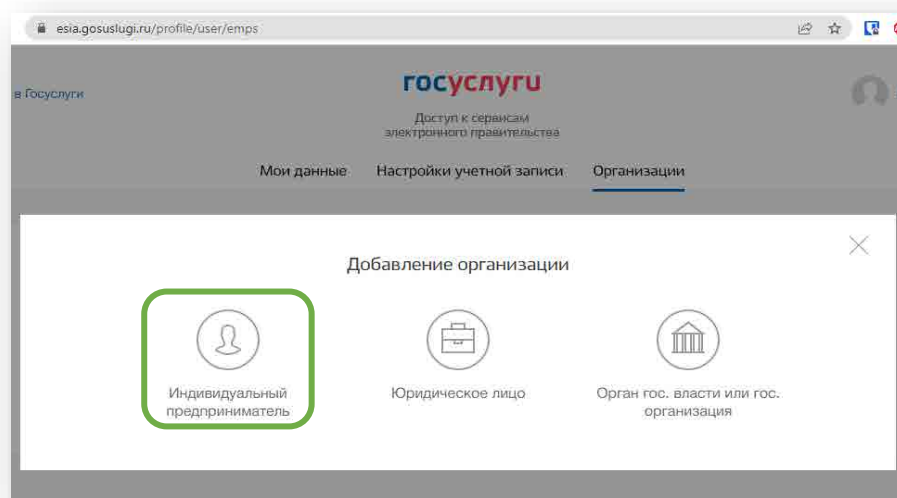
Перейти на портал ЕСИА <https://esia.gosuslugi.ru> и авторизоваться - ввести логин и пароль.



После авторизации в личном кабинете во вкладке «Организации» нажать на кнопку «Добавить».



Далее выбрать «Индивидуальный предприниматель»



Заполните данные об индивидуальном предпринимателе в регистрационной форме (требуется ОГРНИП).

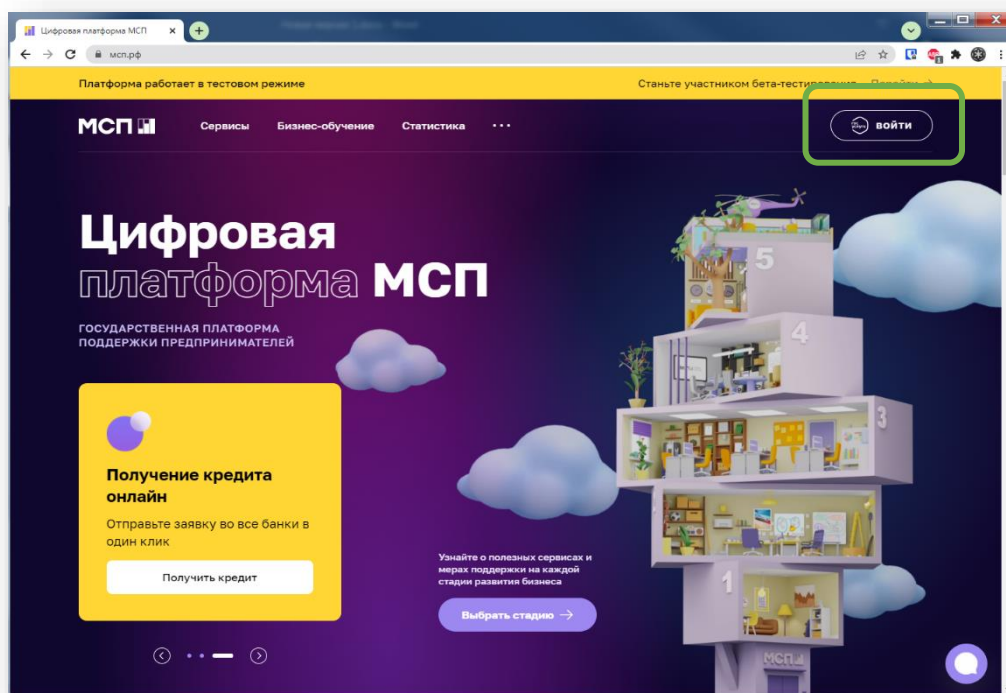
A screenshot of the 'Данные об индивидуальном предпринимателе' (Data about individual entrepreneur) form in the Gosuslugi portal. The form has a title bar with a close button. Below the title bar, there is a warning message: 'Создавать учетную запись индивидуального предпринимателя может только сам индивидуальный предприниматель из своей учетной записи физического лица. Данные об индивидуальном предпринимателе с указанными ИНН и ОГРНИП будут проверены по Единому государственному реестру налогоплательщиков (ЕГРН) и Единому государственному реестру индивидуальных предпринимателей (ЕГРИП)'. Below the warning, there are five input fields: 'Фамилия' (Family name) with 'Иванов', 'Имя' (First name) with 'Иван', 'Отчество' (Patronymic) with 'Иванович', 'ИНН' (Tax ID) with '123456789012', and 'ОГРНИП' (Unified State Register of Individual Entrepreneurs) with '123456789012345'. The 'ОГРНИП' field is highlighted with a blue border. At the bottom, there are two buttons: 'Отмена' (Cancel) and 'Продолжить' (Continue).

Дождитесь завершения автоматической проверки данных.

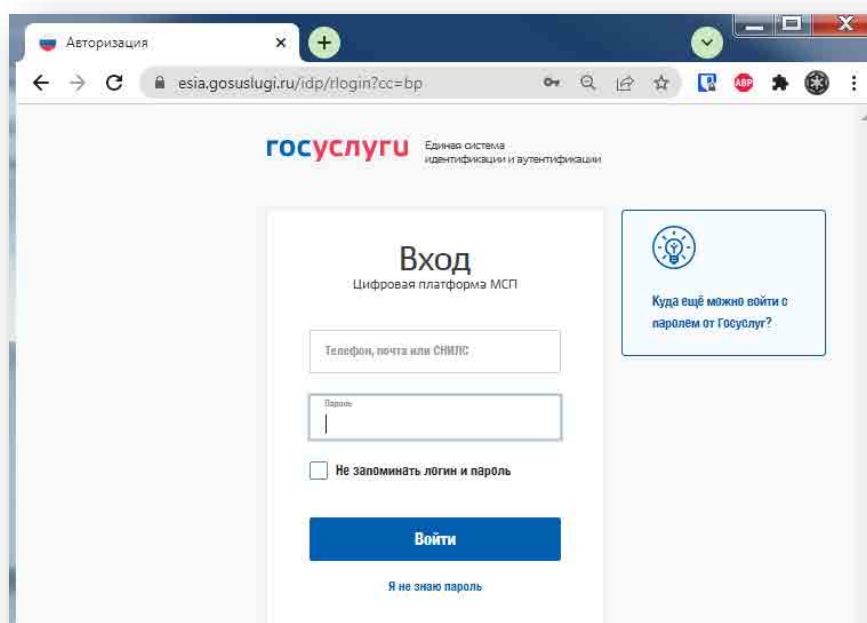
Учётная запись Индивидуального предпринимателя создана.

6. Вход на Цифровую платформу МСП

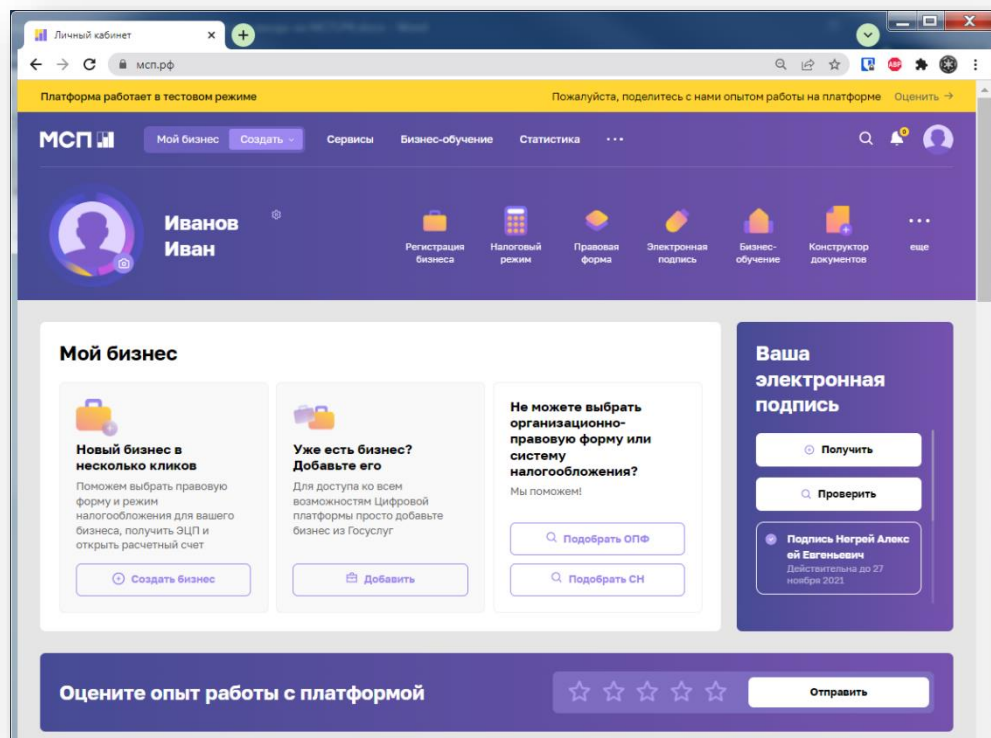
Перейти на Цифровую платформу МСП <https://mcp.rf> и нажать кнопку «Войти»



Откроется страница авторизации портала Госуслуг.



Необходимо ввести логин и пароль и нажать кнопку «Войти»



Вход выполнен.